

Jirka Mazur uvádí

JAK ZAČÍT NA BURZE

7 kroků pro rychlý start!

Doporučený postup



www.lehcemimosystem.cz

JAK ZAČÍT NA BURZE & 7 KROKŮ PRO RYCHLÝ START



Tento eBook je krátkou publikací ze života a použitelnou pro život.

Nehrozí zde ani žádná operace mozku, ani jeho zavaření nadměrou informací.

Principy burzovních spekulací se lze opravdu naučit celkem jednoduše a hlavně efektivně.

Zapomeňte na 99 % zbytečných informací, které nadějným začátečníkům zničí sny o burze dříve, než tuto příležitost pro sebe uchopí.

Jirka Mazur, autor

Prostudujte si tento eBook a v praxi vyzkoušejte doporučený postup.

**Objevíte pro sebe vzrušující svět investování
a zjednodušíte si život ve svém začátku na burze.**

Sledujte další moje vzdělávací akce, webináře, DigiPárty i doporučení.
Těším se na společné akce!

Jirka Mazur

Průvodce pro cesty k finanční svobodě a nezávislosti

Expert na burzu, online vzdělávání a marketing

Podnikatel, který dělá to, co jej baví a sdílí své know-how ☺

Web: www.podnikamenaburze.cz

Facebook: www.facebook.com/podnikame.hrajemesinaburze

Youtube: <https://www.youtube.com/user/jirimazur>

Obsah eBooku "Jak začít na burze"

I. Jak a proč začít na burze? Nebo proč a jak?	5
Proč nebo jak?	5
Jak začít na burze a nezhroutit se pod návaľem informací?	6
Naštěstí jsem pro sebe i pro vás našel řešení	8
II. Principy jednoduchých burzovních spekulací	9
Co potřebujete pro svůj začátek, pro svoje "Jak začít na burze"?	11
Super výhody online obchodní platformy Goldstarway	11
III. 7 kroků pro rychlý start, jak začít na burze	13
1) Otevřete si webovou stránku www.goldstarway.com/	14
2) Stáhněte si software pro obchodování.	14
3) Založte si Demo účet.	16
4) Zprovozněte Demo účet a proveďte první nalogování.	18
5) Snížení kapitálu.	21
6) Základní Pravidla pro obchodování.	22
7) Hrejte si	25

Prolog autora:

Když jsem pro sebe a pro své podnikání před 19 lety objevil svět burzovních spekulací, netušil jsem, jak dlouhá mě čeká cesta k ziskovému uchopení této příležitosti. Netušil jsem, jaké mě čeká dobrodružství a kolik skvělých lidí mě na této cestě potká.

Burza, obchodování na burze, trading, spekulace. Tajemný svět peněz zakrytý balastem složitosti a neznámem byl pro mě výzvou. Šlo a jde o hru, hazard, nebo podnikání pro odvážné a chytré jedince? Pokoušení štěstí nebo sofistikované řízení investic? Otázek bylo mnoho... Naštěstí jsem odpovědi pro sebe našel.

Je burza a svět rizikových investic tak složitý a tajemný proces, že je nedostupný pro 98 % populace? Proč se principy burzovních spekulací a řízení investic neučí lidé na školách? Existují možnosti, jak věci pochopit rychle, snadno a bez zbytečného informačního balastu?

Mám pro vás dobrou zprávu. Na základě 15 let zkušeností při vzdělávání tisícovek klientů na burzovní témata, jsem pro vás, jako začátečníky a zájemce o tento vzrušující podnik, vymyslel

totální zkratku!

Ten nejjednodušší návod k tomu, jak začít na burze skutečně snadno.

Jste-li nedočkaví, přejděte rychle ke kapitole III., přečtěte si a následně zrealizujte doporučených 7 kroků k tomu, jak začít na burze. Za pár minut můžete zvládnout proceduru nutnou k tomu, abyste se dostali do prostředí dat a grafů reálné burzy. A poté si můžete zkoušet proklikat zcela bez rizika svoje první burzovní akce.

*Nemusíte příliš experimentovat, jen prostě **udělejte to, co vám zde doporučuji**. Nemusíte zpočátku ani příliš rozumět, neřešte nic z toho, co nebude aktuálně jasné. Učte se zkoušením a hrou. Začnete tak, jak jsem před léty začínal já. Ale tento eBook vám **ušetří desítky či stovky hodin času** hledání a zkoušení. Je třeba bez bázně vyzkoušet vše, co se na obchodní platformě nabízí v rámci doporučeného postupu. Neřešte terminologii a burzovní omáčku. Jednoduše se naučte nakupovat a prodávat aktiva na burze, otevírat a číst burzovní grafy a začněte si užívat energie peněz, která vás uchvátí.*

*Naučte se základy burzovních spekulací a zejména to, jak můžete **vydělávat peníze na růstu i poklesu cen** akciového, komoditního či měnového trhu. Je jedno, kam jdou ceny a v jaké kondici trh je. Je jedno, zdali jdou ceny vzhůru zblázněné euforií investorů, nebo zda padají v panice či z jiných důvodů. Nám spekulantům to je totiž jedno. Vydělávat můžeme vždy.*

Když ceny rostou, nakupujeme. Když ceny padají, prodáváme. Pokud se trh nehýbe, máme volno. Když máme vyděláno, utečeme z trhu a další vývoj ceny neřešíme. Povídačky o tom, co se stalo, nebo se stát může, ponecháváme burzovním komentátorům, analytikům a dalším otrokům těch, kteří tuto parádní hru pro nás organizují. Pozor, toto podnikání je svou jednoduchostí svůdné a rychlými penězi návykové!

Jenom nezapomeňte na to, že je to zatím pořád jenom hra a že principem je pochopit to, jak se hraje, plus jednoduchá pravidla. Takže bez další přípravy zatím nepodléhejte pokušení si burzovní spekulace vyzkoušet na živém účtu s opravdovými penězi. Bude-li vás tento styl podnikání bavit a tato příležitost vás prostě zaujme, můžete pokračovat ve svém vzdělávání již brzy...



Nyní buď pokračujte ve čtení, nebo přejděte rovnou na kapitulu III.- 7 kroků k tomu, jak začít na burze!!! Jirka Mazur

I. Jak a proč začít na burze? Nebo proč a jak?



Musím konstatovat, že se mne v minulých letech téměř všichni neustále ptali na to, **jak začít na burze**. I já jsem si tuto otázku před léty dával stejně. Vede to, a vedlo k tomu, že jsem do sebe soukal megabity nejružnější literatury a informací. Zkoušel nejružnější postupy, návody, knihy či weby. Téměř všichni moji klienti to měli stejně. Výsledkem byly **stovky a tisíce hodin**, které možná byly zaměřeny na méně podstatné věci, a ty nejdůležitější unikaly.

Svatý GRÁL na vydělávání peněz na burze. Podvědomou podstatou masivního studia a hledání byla touha moje i mých klientů najít něco, jako je Svátý Grál v obchodování. Rozumíte, nějaký návod, zaručené informace či tajný postup, jak vydělat peníze zaručeně a snadno. Mnoho informačních zdrojů takové návody a postupy slibovalo. Následovalo mnoho zkoušení a experimentů. Nejen u mě, ale ani u nikoho dalšího jsme takové zaručené návody a postupy nenašli. Prostě proto, že neexistují. S výjimkou jednoho.

SVATÝ GRÁL se nachází ve vlastní mysli, v hlavě.

Zjistili jsme, že výsledky v obchodování na burze, výsledky ve spekulacích či v řízení investic, jsou téměř výhradně **výsledkem myšlenkových procesů**, nikoliv nějakých zaručených postupů či geniálních návodů.

Že jste tuto informaci nechtěli vědět? Nedivím se, ono to totiž znamená, že pro úspěch na burze (a nejen na ni), je prostě **zapotřebí naučit se přemýšlet**. Výsledek na burze je z 80 % výsledkem přemýšlení, ve zbytku potom výsledkem strategií a postupů.

Neznám lepší mentální trénink, než jsou spekulace na burze. Bystření mozku, úsudku a kreativního myšlení v rámci nejrychlejší hry na světě. To si prostě musíte vyzkoušet!

Proč nebo jak?



V průběhu let jsem si jednoznačně ověřil, že je důležitější mít ve vlastní hlavě vyřešeno ono PROČ. Proč začít na burze, proč něco dělat, proč podnikat nebo proč se pouštět do nějakých akcí. Vše je o motivaci, poté následují záměry a vlastní realizace. Je-li tomu naopak, zajímáme-li se nejdříve o tom JAK, může se stát, že budeme neustále hledat, aniž bychom měli vyřešeno proč a co vlastně hledáme. Pro mě je hlavní motivací SVOBODA.

Burza je tvrdý kapitalismus. Chytrým dává, méně chytrým bere. Je dobré vědět, na které straně chci být a proč. Je třeba naučit se hru těch úspěšných a rozumět jejich pravidlům. Zkušenost ukazuje, že v burzovní literatuře a ve vzdělávacích programech brokerských firem a finančních predátorů, se vyskytují jen líbivé informace pro ty méně chytré. Nakonec, někdo musí na burze otevírat peněženky. Ale proč bychom to měli být my?

Motivace, která může fungovat. Pro mě osobně je burza příležitost, jak podnikat s penězi a s kapitálem tím nejjednodušším způsobem, který existuje. Mám na mysli jednoduchost technickou, technologickou a legislativní. Burza je pro mě příležitostí, v rámci které mohu nejen vydělávat peníze, ale rozvíjet i podnikatelské projekty.

Špatnou motivací na burze je snaha o rychlé výděvky, snaha o rychlé zbohatnutí, podnikání ve stylu hazardní hry, nebo bezbřehá víra v postupy a návody jiných.

Toto vše znamená jistou ztrátu peněz.

Pokud si tedy ujasníte svoje PROČ a svou motivaci, pusťte se do dalších akcí. Nebo se do nich pusťte hned, ale o svých PROČ hodně a průběžně uvažujte. Třeba to pro vás může být cesta k finanční svobodě a nezávislosti tak, jako je tomu u tisíců dalších, již úspěšných burzovních spekulantů. Držím vám palce!

Jak začít na burze a nezhroutit se pod návalém informací?



Hodně lidí si myslí, že by pro ně burza mohla být zajímavou příležitostí. Ale hodně z nich to vzdá, protože si dávají do začátků **více otázek**, na něž nejsou schopni nalézat odpovědi.

Některé z těchto dotazů **mohou být třeba tyto:**

- Jak začít na burze a nezabřednout do pastí obrovského množství informací, stovek postupů, rad a návodů?
- Jak začít na burze a nezbláznit se z energie rychlých peněz?
- Jak začít na burze a uchopit pro sebe příležitost pro možnou cestu ke svobodě?
- Jak zvládnout rizika, nástrahy a pokušení?
- Jak se naučit všechny ty termíny a technické znalosti?
- Jak si osvojit základy burzovních spekulací a dovednosti zkušenějších?
- Kde si lze vše vyzkoušet bez rizika a s radou zkušenějších?
- Jak se vlastně na burzách vydělávají peníze?
- Za jak dlouho se lze spekulacím na burze naučit?
- Existují **tajemství** a postupy burzovních milionářů, které máte šanci odhalit?
- Za jak dlouho se můžete naučit principy burzovních spekulací a udělat z burzy svůj stroj na peníze?
- Lze se to naučit z knih, v kurzech, od chytrých rádců a učitelů?
- Kde se nacházejí burzovní pravdy a fabulace?
- Obchodují experti z burzovního studia ČT24 nebo CNBC na burze?
- Jak se daří burzovním analytikům?
- Proč píšou někteří burzovní experti a bývalí obchodníci své knihy o tradingu?
- Jsou zde ty pravé návody, nebo jde o reklamy a triky burzovních naháněčů?
- Máme v něm nějakou šanci?

Tyto a mnoho jiných otázek jsem si dával v prvních letech svého burzovního učení a hledání nejen já, ale i tisíce dalších pokusitelů štěstí. Pouze někteří našli ty svoje odpovědi.

Množství otázek a málo odpovědí odrazuje mnoho chytrých lidí od akce, nebo jim přinejmenším ztěžuje jejich začátky v burzovních spekulacích. Myslím, že pro začátek je **lepší postup**. Prostě si vše

snadno a bez rizika vyzkoušet a odpovědi na další otázky hledat až tehdy, ukáže-li se tato příležitost jako nadějná. Jak jsem to zvládnul já? Jaké těžkosti jsem řešil?

Do světa burzy a rychlých peněz jsem postupně přestoupil ze světa podnikání. Měl jsem za sebou desítku firem s více než miliardovým obratem. Hledal jsem cesty ke svobodě a k osobní seberealizaci a k naplnění.

Svůj svět jsem našel:

- Je to **svět akcí**, změny, permanentní nejistoty a výzev.
- Je to svět, kde dnes mám to, co jsem včera zasel.
- Je to svět, kde dnes mohu realizovat svoje sny a vize. A zítra žasnout, jak fungují.
- Je to svět rizik, úspěchů, ale i proher.
- Je to svět, jaký by chtěla mít řada lidí, ale mnoho jich nezná cestu, či jim chybí odvaha a motivace.

Nebudu tvrdit, že podnikání nebo burza je cesta pro každého. Naopak, jsou to cesty tak pro 2-5 % lidí. Nástrahy rizik a vlastního jednání zvládne jen menšina z těch, kteří se o to pokusí. Na druhou stranu jde ale o technicky a technologicky nejjednodušší podnikání na světě.

Již před 16 lety jsem pochopil, **proč chci dovednosti a tajemství** těch nejúspěšnějších zvládnout. Pochopil jsem, že burza nemusí být hazardní hrou, pokoušením štěstí naivními hráči, nebo cesta k neštěstí pro slabé jedince. Naopak, pochopil jsem principy a tajemství úspěšných podnikatelů a investorů. Principy a tajemství možná pro někoho známé, ale pro 98 % lidí nepochopené.



Pochopil jsem, že podnikání, v rámci kterého se mohu soustředit jen na čistou energii peněz, na podnikatelské postupy a rozhodovací procesy, které odpovídají mému naturelu a je prostě jednoduché, mi může vyhovovat. **Čistá práce s penězi** a kapitálem. Podnikání bez trhu, marketingu, zaměstnanců, skladů, budov, logistiky, zařízení...

Bez právníků, daňových poradců, účetních, bez vymahačů pohledávek, turbulencí trhu, legislativních zmetků.

Když jsem si tuto PŘÍLEŽITOST uvědomil, šel jsem po ní zcela nekompromisně. Jen jsem nečekal, že ta cesta bude tak složitá a dlouhá. Byla to cesta experimentů, zkoušení a hledání správných postupů. Byla to cesta, v rámci které jsem postupně zjišťoval, že 90 % toho, co bylo a je o burze napsáno a řečeno, jsou polopravdy, pohádky, fabulace a mnohdy i lži či manipulace. Byla to dlouhá cesta, protože jsem na ní zkoušel zbytečně složité a náročné návody a rady jiných lidí. Vy máte šanci se k podstatě věci dostat efektivněji, mimo jiné i díky tomuto eBooku. Opravdu nevěříte vlastním očím, že je pro vás zdarma?

Naštěstí jsem pro sebe i pro vás našel řešení



Když jsem opustil jistotu zaměstnání, chtělo to odvahu, vize a motivaci. Když jsem opustil jistoty vybudovaného podnikání a začal věnovat veškerou energii burze a burzovním spekulacím, chtělo to odvahu, vize plus motivaci. Založil jsem desítku firem, a některé z nich fungují dodnes, ale již beze mě. Moje energie, nasazení, invence i motivace patří burze a světu burzovních spekulací.

Můj kapitál a podnikatelské záměry jsou ukotveny na pravé straně Kiyosakiho Cash-Flow kvadrantu a jdou cestou maximálního zjednodušení mého podnikatelského snažení. Jedním z důvodů možná je, že nechci svůj život zasvětit práci a nasazení v podnikání, ale chci si jej jednoduše užívat a prožít podle svých představ. Burza a mé "plážové podnikání" ve světě internetu, mi toto vše umožňují.

Jak začít na burze? To je otázka, kterou si denně u nás dává mnoho zvědavých lidí.

- Jak začít na burze ve věku informačního balastu?
- Jak od sebe oddělit ŠUM a SIGNÁL?
- Jak se vyznat v přemíře literatury, knih, článků, reklamy, analýz a doporučení?
- Jak vybrat správnou brokerskou firmu?
- Kde sehnat kvalifikované poradce pro začátek?
- Začít se učit obchodování s komoditami, opcemi, akciemi či na Forexu?
- Jak je to složité a náročné na čas a znalosti?
- Kolik musím absolvovat školení, seminářů nebo online akcí, abych pochopil?

To vypadá náročně...

Mám pro vás dobrou zprávu:

Doporučím vám jednoduchý a stručný postup, v rámci kterého pochopíte základy burzovních spekulací, a výše zmíněné nemusíte v zásadě ve svých začátcích řešit.

Podstatou totiž není, abyste ztráceli stovky hodin studiem kdečeho, abyste věnovali své úsilí balastu a ŠUMU, ale abyste se soustředili na to podstatné.

Mám pro vás ještě další opravdu skvělé zprávy:

- Vyzkoušejte si burzovní spekulace podle tohoto jednoduchého a stručného postupu a ušetříte desítky, nebo spíše stovky hodin.
- Tímto eBookem získáváte know-how, zkratku k výsledku.
- **ČAS je nejdůležitější aktivum** na světě, není nic cennějšího.
- Zjednodušujte si život a vše dělejte jednoduše.
- Jednoduchosti a zkratky jsou **výsadou úspěšných**.
- Právě začínáte cestu k možnému úspěchu!

II. Principy jednoduchých burzovních spekulací

Jednoduchý návod. Mám pro vás jednoduchý návod, v rámci kterého se naučíte podstatu burzovních spekulací a pochopíte, kde a jak se na burze vydělávají peníze. Neučte se terminologii, zbytečnosti nebo pozadí toho, co se na burzách odehrává. V této fázi to není důležité. Prostě jen pochopte, jak můžete spekulací na růst, nebo pokles ceny vydělávat peníze s využitím finanční páky.



Obchodní platformy. Neřešte v této fázi nejrůznější systémy nebo obchodní platformy pro obchodování. Naučíte-li se podstatu burzovních spekulací, zjistíte, že jsou všechny podobné nebo dokonce v principu stejné. Naučte se realizovat obchodní spekulace online přes internet na jednom z uživatelsky nejlepších software, který je k dispozici. Zjistíte, že s využitím cca 5-10 % funkcí, které software obsahuje, vystačíte pro 80-90 % akcí, které vás budou zajímat, a které je třeba se naučit. Vše se naučíte online prostřednictvím internetu.

Vše si vyzkoušíte **zdarma**, bez rizika a jednoduše z pohodlí svého domova nebo kanceláře. Sami, podle návodu uvedeného v kapitole III.

Složitě nebo jednoduše? V rámci svých vzdělávacích systémů upřednostňuji jednoduché postupy a maximální zjednodušení. Předkládám svým klientům **10 % toho, co potřebují pro dosažení 90 % výsledků**. Tím šetříme čas, a pokrok v učení je rychlý.

V rámci tohoto eBooku vám potom předkládám **1 % toho**, co je důležité pro váš začátek, abyste si snadno osvojili ZÁKLADY BURZOVNÍCH SPEKULACÍ tak, abyste měli na co navázat, bude-li vás tento byznys zajímat více.

Jak se na finančních trzích vydělávají peníze? Zapomeňte na nákupy akcií, fondy nebo finanční poradce. To jsou **pasti na peníze**. Naučte se krátkodobým spekulacím na cenové pohyby nejlikvidnějších aktiv na burzách tak, ať máte pod kontrolou vlastní peníze a tak, abyste se naučili být konzistentně ziskoví s využitím třeba mého know-how. Dnes můžete začít.

Neříkám, že je to úplně jednoduché. Ale řízení kapitálu na burzách je technicky a technologicky **nejjednodušší podnikání na světě**, o kterém vím.

Nekomplikujte si život a vždy uvažujte o těch nejjednodušších postupech.

Podstata burzovních spekulací je v tom, odhadnout správně cenový vývoj nejrůznějších aktiv na burze a vydělávat na cenovém rozdílu mezi nákupní a prodejní cenou. Je to princip poctivého vydělávání peněz. Levně nakoupit, draze prodat. Pouze na burze můžete tuto operaci udělat i opačně. Své aktivum na burze můžete nejdříve prodat a nakoupit až později. Prodat tehdy, když je cena vysoko a nakoupit, když je cena nízko. Je jedno, kterou operaci provedete dříve:

- **Důležité je pouze pochopit, zdali ceny rostou nebo klesají.**
- **Rostou-li ceny na burzách, nakupujeme.** V okamžiku, kdy máme vyděláno, prodáváme.
- **Klesají-li ceny, nejdříve prodáme za vysokou cenu a koupíme následně.**

1. Rostou-li na burze ceny, kurzy nebo bodové hodnoty aktiv, nakupujeme = **LONG TRADING**



2. Klesají-li na burze ceny, kurzy nebo bodové hodnoty aktiv, prodáváme = **SHORT TRADING**



Neřešte aktuálně proč, prostě se to naučte dělat

Na obchodní platformě nakupujeme nebo prodáváme prostě tím, že vstupujeme do obchodní pozice příkazy **Buy** nebo **Sell**. Neřešíme podstatu vlastnictví, ale pohyb ceny. Pozici uzavíráme příkazy **Close**, nebo **Stop** či **Limit**. Na burze otevíráme nákupní či prodejní pozice a následně je uzavíráme v situaci, kterou uznáme za vhodnou.

OK, nic více, nic méně. Více teď neřešte. Až si to párkrát vyzkoušíte, bude jasno.

Co potřebujete pro svůj začátek, pro svoje "Jak začít na burze"?

Proto, abyste si vyzkoušeli a naučili se podstatu burzovních spekulací, **potřebujete pouze pár kroků a informací:**



- Spolehlivou a jednoduchou online platformu
- Výběr těch správných aktiv pro obchodování - Akcie, Indexy, Komodity nebo měny Forexu.
- Pochopit 5 % základních funkcí na obchodní platformě.
- Naučit se otevírat, nastavovat a číst grafy cenového vývoje.
- Otevírat a zavírat obchodní pozice pro spekulace na růst nebo pokles ceny.
- V zásadě pro začátek vystačíte s obchodními pokyny typu **Sell, Buy, Close, Stop, Limit**.
- Na obchodní platformě potom můžete sledovat stav obchodních transakcí, vývoj peněz na účtu, historii svých pokusů v obchodování a další informace.
- Učte se podstatu burzovních spekulací

Možná si ještě **vyzkoušíte** různé způsoby nastavení a další funkce obchodní platformy. O tom tento eBook není, ale budete-li mít zájem, můžete pokračovat ve svém burzovním vzdělávání spolu se stovkami dalších. Naleznete je na našich internetových stránkách www.podnikamenaburze.cz.

Hlavně v úvodu svého učení se základům burzovních spekulací více zkoušejte a nebojte se experimentovat. O to méně shánějte podrobné informace, mohlo by dojít ke zbytečnému zahlcení mozku a k následnému zkomplikování učebního procesu.

Proč dělat věci složitě, když to jde jednoduše?

Základy burzovních operací se učíme na obchodní platformě Goldstarway, která umožňuje unikátní a velmi jednoduché nastavení vhodné pro vaše první kroky na burze. Jde o online obchodní platformu, v rámci které můžeme realizovat spekulace na růst nebo pokles ceny pomocí nástrojů, které se nazývají CFD a Forex. Můžeme si je představit, jako cenové pojistky, v rámci kterých sázíme na vývoj cenových kurzů. Když se trefíme, vyděláváme. Nevstupujeme do vlastnického vztahu s podkladovým aktivem. Neřešíme vlastnictví, ale pouze vývoj ceny.

Na jakých burzách realizujeme spekulace na burze s CFD? Jsou to **akcie**, které jsou na nejlikvidnějších akciových burzách světa Asie, Evropy a USA. Přidáváme k nim zajímavé **komodity**, jejichž výčet máte na platformě. V rámci stejných vzorců a na základě stejného mechanismu se na stejné platformě obchoduje s měnovými páry devizové burzy **Forex**.

Super výhody online obchodní platformy Goldstarway

Stejný mechanismus spekulací, stejný způsob otevírání obchodních pozic směrem na růst nebo pokles ceny, stejný způsob uzavírání pozic. Jedna platforma obsahuje možnosti pro obchodování nebo spekulace **tří druhů finančních trhů** tím nejefektivnějším způsobem.

Plus jednoduchost, profesionální funkce, snadné a intuitivní ovládání.

Cílem tohoto eBooku je to, abyste neztráceli čas zbytečným studiem, ale jednoduše a rychle se dostali do reality. Dám vám návod, jak si obchodní platformu

**Goldstarway pro obchodování CFDs pro akcie, akciové indexy a komodity
plus Forex pro měnové páry stáhnout, nainstalovat a zprovoznit.**

Přidávám pár stručných vychytávek pro to, jak začít efektivně. To je důležité, protože těch zdánlivě několik jednoduchých kroků je ve skutečnosti **výsledkem roků hledání**, které jiným pokušečům štěstí na burze prostě uniknou.

Vy to máte naservírováno zdarma ☺ a můžete to zvládnout za pár dnů!

90 % zájemců o burzu si to bez kvalifikovaných informací a rad namíří špatným směrem. Zkomplikují si život přemírou informací a zbytečným hledáním i složitými postupy. Nikdo jim je totiž neřekne, ani je nenavede správným směrem.

Toto je důležité know-how, nikde jinde je neseženete. Není prostě snadno k dispozici.

III. 7 kroků pro rychlý start, jak začít na burze

- 1) Otevřete si webovou stránku [Goldstarway](#).
- 2) Stáhněte si software pro obchodování.
- 3) Založte si Demo účet.
- 4) Zprovozněte Demo účet a proveďte první nalogování.
- 5) Snížení kapitálu.
- 6) Základní Pravidla pro obchodování.
- 7) Hrejte si.

Tak 7 kroků, to vypadá nadějně. Svým klientům na živých kurzech jsem takto udělal stručnou rekapitulaci toho, jak se začít na burze učit tím nejjednodušším a nejrychlejším způsobem. Pro ně to byla informace na jednu stránku ve formátu A4. Ale pro vás přece jen přidám pár nejdůležitějších informací.

Při svém učení si nekomplikujte život zbytečným bádáním a přemýšlením.

Udělejte postup tak, jak následně doporučuji.

Pokud nebudete v rámci postupu čemukoliv rozumět, tak postup opakujte, dokud nepochopíte. Praxí a zkoušením se naučíte nejvíce!

Vybral jsem pro vás 1 % informací, díky nimž se můžete naučit principy burzovních spekulací a základy ovládání obchodní platformy. Jsem přesvědčen, že jde o nejstručnější, nejrychlejší a nejjednodušší postup, který existuje.

Teprve tehdy, když se toto naučíte a pochopíte základy, má smysl se problematice věnovat do hloubky. I zde mám pro vás skvělé zjednodušující varianty a postupy pro efektivní učení. Základní i dlouhodobé vzdělávací online kurzy i živé akce. Zjednodušujeme svým klientům postupy na burze tak, že jsou schopni dosahovat nadprůměrných výsledků během několika málo měsíců.

Tento eBook a postupy v něm zvládnete za pár hodin soustředěné činnosti. Jsem přesvědčen, že vás tato hra v podmínkách živých trhů, ale zcela bez rizika, bude bavit. Je to nejlepší cvičení mozku, které znám. Na burze vše funguje 100x rychleji, než v reálném životě a v podnikání. Naučíte se pracovat s pojmy SPEKULACE, PRAVDĚPODOBNOST a RIZIKA.

Ale nyní již jděte do AKCE!

Postupné kroky pro svůj rychlý start "Jak začít na burze" tím nejjednodušším způsobem udělejte následovně:

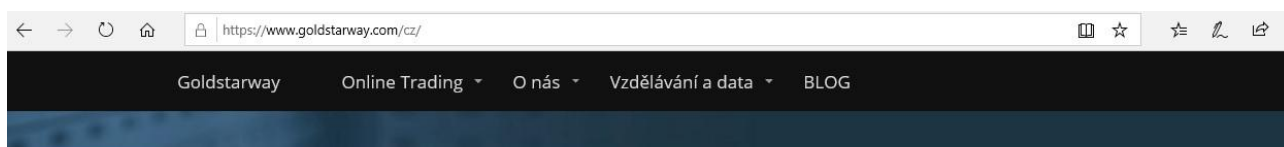
1) Otevřete si webovou stránku www.goldstarway.com/

Kliknutím na českou vlajčku vpravo nahoře můžete přejít do české verze webové stránky.



2) Stáhněte si software pro obchodování

Níže na titulní stránce webu www.goldstarway.com/cz vyhledejte blok s názvem **Obchodní platformy a software zdarma** a klikněte na tlačítko „STÁHNI SOFTWARE ZDARMA“.



Obchodní platformy a software zdarma

S Goldstarway si můžeš založit 2 typy účtů v měně EUR nebo USD:



ActTrader

- ✓ Univerzální typ účtu
- ✓ Největší výběr aktiv CFDs
- ✓ Funguje na platformě Goldstarway
- ✓ Excelentní přístup na finanční trhy
- ✓ Obchodování dostupné rovněž přes **mobilní telefon**



Metatrader 4

- ✓ Univerzální typ účtu
- ✓ Vysoká finanční účinnost
- ✓ Funguje na platformě Goldstarway Metatrader MT4
- ✓ Obchodování dostupné rovněž přes **mobilní telefon**
- ✓ Rozdíl oproti ActTrader je ve **velikosti** kontraktů, marginu a leverage za obchodované loty



 **STÁHNI SOFTWARE ZDARMA**



Budete přesměrováni na stránku s informacemi o typech účtů, které si můžete založit na platformě Goldstarway. Pro vaše začátky budete potřebovat software pro účet typu ActTrader, proto klikněte na tlačítko „**Stáhnout zdarma software ActTrader pro PC**“.

Po kliknutí se objeví v dolní části obrazovky volba pro stažení či uložení programu. Zvolte „**Spustit**“ a pokračujte podle instrukcí na obrazovce instalace programu. V závěru instalace se na ploše počítače objeví **ikonka Goldstarway**.

V rámci operačního systému MAC je třeba mít v počítači virtualizační prostředí pro Windows (například Parallels Desktop).

Začátečníkům nedoporučujeme učit se na mobilní platformě nebo tabletu, protože možnosti nastavení platformy jsou na těchto zařízeních velmi omezené.

The screenshot shows the Goldstarway website with a navigation bar and a list of benefits for the ActTrader account. Below the list are three buttons: 'Stáhnout zdarma software ActTrader pro PC', 'Mobilní ActTrader pro Android', and 'Mobilní ActTrader pro iPhone'. The first button is circled in red. A red dashed arrow points from this button to a Windows file download dialog box at the bottom of the page. The dialog box shows the file 'gotrus_trader_setup.exe (5.9 MB)' from 'Z: setup.sysfx.com' with buttons for 'Spustit', 'Uložit', and 'Storno'.

Mezi další výhody účtu ActTrader patří:

- ✓ Velký výběr aktiv. Nabídka více než 180 akcií USA, Evropy a Asie, 17 akciových indexů, 20 měnových párů a 13 nejlikvidnějších komodit
- ✓ USD nebo EUR obchodní účty. Můžete si vybrat vedení svého účtu a P&L buď v USD nebo v Eurech.
- ✓ Obchodování na 2-3 intervalových spreadech.
- ✓ Možnosti zabezpečení (hedging). Klienti si mohou otevřít pozice u stejného instrumentu v opačných směrech, aniž by pozici likvidovali a aniž by použili dodatečný margin.
- ✓ Riziko je limitováno vloženými penězi. GCI sofistikované marginové a obchodní postupy znamenají, že klienti nikdy nemohou přijít o víc, než kolik mají vloženo na účtu.
- ✓ Můžete získat Bonus Trading Margin ve výši 40-50 % svého vkladu!

Stáhnout zdarma software ActTrader pro PC

Mobilní ActTrader pro Android

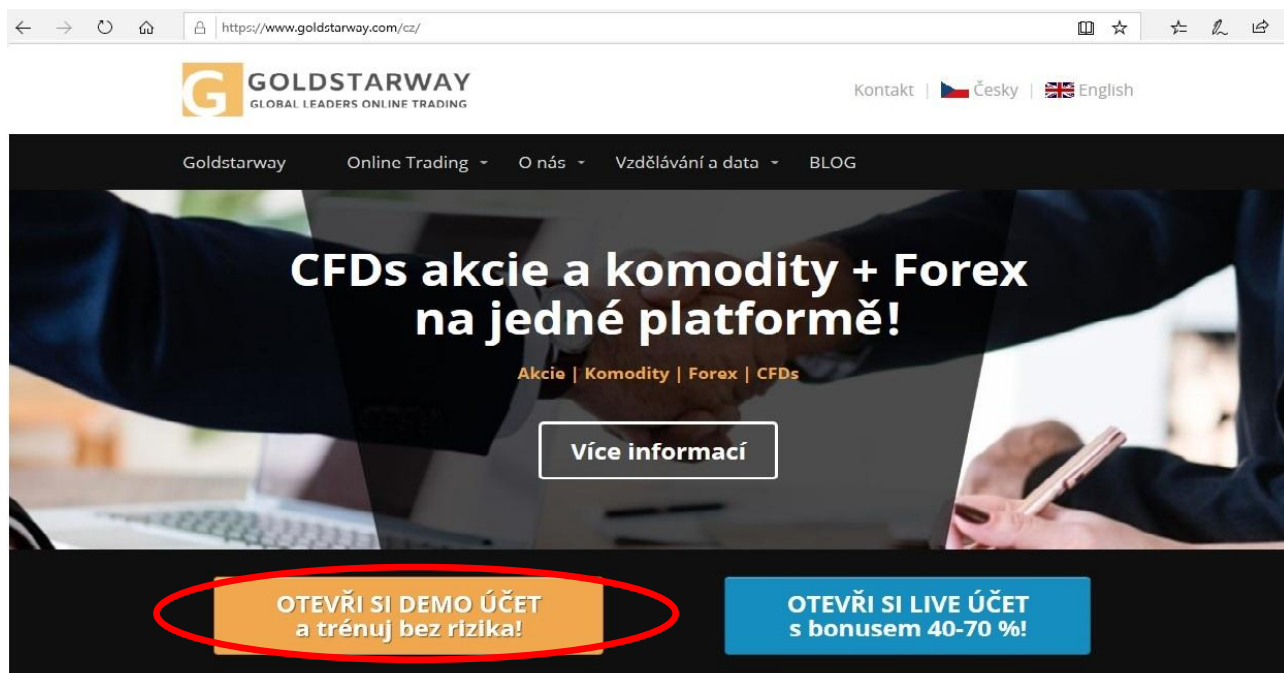
Mobilní ActTrader pro iPhone

Co chcete dělat s: gotrus_trader_setup.exe (5.9 MB)?
Z: setup.sysfx.com

Spustit Uložit Storno

3) Založte si Demo účet

Použijte tlačítko na úvodní stránce webu „**OTEVŘI SI DEMO ÚČET a trénuj bez rizika**“



Klikněte a na následující stránce s názvem **Založte si Demo účet zdarma** je formulář pro získání Demo účtu. Použijte formulář pro založení Demo účtu **ActTrader**, do formuláře vyplňte požadované údaje. Povinně zadávané údaje jsou označeny *. Počet účtů můžete vybrat 1 až 5 (více účtů vhodné vybrat pro pokročilé trénování Multi Terminal Tradingu). Zaklikněte políčko „Nejsem robot“ a potvrďte **Založit demo účet**.

Příklad:

The screenshot shows a web browser at the URL <https://www.goldstarway.com/cz/demo/>. The page has a dark navigation bar with links: Goldstarway, Online Trading, O nás, Vzdělávání a data, and BLOG. The main content area is titled "Získejte bezplatný demo účet" (Get a free demo account). It features two tabs: "ACT Trader" (selected) and "MT4 MetaTrader". The registration form includes the following fields: "Jméno:" (Name) with the value "Petr", "Příjmení:" (Surname) with the value "Svoboda", "E-mail:" (Email) with the value "Petr.Svoboda@demo.cz", "Země:" (Country) with a dropdown menu showing "Česká republika", "Telefon:" (Phone), and "Počet účtů:" (Number of accounts) with a dropdown menu showing "1". Below the form is a reCAPTCHA widget with the text "Nejsem robot" (I am not a robot) and a "Založit demo účet" (Create demo account) button. At the bottom, there is a privacy policy disclaimer in Czech, stating that personal data will be used for account opening and service information, and will be automatically deleted after 30 days. It also mentions that a confirmation email with login details will be sent.

Po odeslání formuláře se vám otevře nová stránka s přihlašovacími údaji k vašemu novému **Demo účtu Goldstarway** se stručnou rekapitulací, co máte učinit pro otevření platformy a přihlášení k účtu Goldstarway. Současně obdržíte tyto údaje ještě jednou emailem na emailovou adresu zadanou v přihlašovacím formuláři.

Poznámka: zkontrolujte si i složku Spam nebo Hromadná korespondence!

Blahopřejeme vám ke zřízení Demo účtu ActTrader

Vaše uživatelské jméno, heslo a informace ke stažení programu s obchodní platformou Goldstarway ActTrader Vám byly zaslány na emailovou adresu, kterou jste udali ve formuláři s požadavkem na založení účtu.

Typ účtu: ActTrader Demo
Uživatelské jméno: demo1190873
Heslo: 2288

Abyste mohli ihned začít obchodovat, potřebujete provést následující:

- 1 Pro použití Vašeho demo účtu musíte mít nainstalovanou platformu Goldstarway ActForex**
V případě, že jste dosud nepoužívali obchodní platformu Goldstarway, nainstalujte si ji na Váš osobní počítač, mobilní telefon či tablet. Stažení programu provedete kliknutím na tlačítko níže, spustíte instalační program a postupujte podle instrukcí, které se objeví na Vašem monitoru, nebo tabletu. Platforma je navržena pro počítače se systémem Windows. Pro počítače s operačním systémem iOS (Apple) je nutné pro instalaci platformy ActTrader použít konverzi na Windows (např. Parallels apod.).

 **STÁHNÍ SOFTWARE ZDARMA**



- 2 Přihlásit se k Demo účtu.**
Po instalaci software pro obchodní platformu spustíte program pomocí ikony Goldstarway Trading. Do přihlašovací tabulky zadejte typ účtu a své přihlašovací údaje.

Poznámka: Toto je vzor, vaše přístupové údaje budou jiné.

4) Zprovozněte Demo účet a proved'te první nalogování

Klikněte na nově instalovanou ikonu  **Goldstarway Trading** na ploše vašeho monitoru:

Do otevřeného formuláře zadejte údaje pro registraci. Do kolonky **Username** uveďte Uživatelské jméno, to je celý název a číslo získané v rámci registrace včetně slova "demo" (např. demo1190873 viz výše). Do kolonky **Password (Heslo)** zadejte číselné heslo získané při registraci účtu. Zaklikněte okénko „Save password“ pro uložení hesla, abyste je příště nemuseli zadávat. Nezapomeňte zvolit správný typ účtu - **ActTrader Demo**. Poté potvrďte volbu kliknutím na tlačítko **Login**.

V procesu logování musíte potvrdit souhlas s nastavením času (ponechejte čas svého počítače - My computer → **OK**). Poté musíte potvrdit **OK** pro Defaultní (standardní) nastavení platformy – Input - Default Forex → **OK**. Prostě jen klikejte na **OK**.



Ve finále se vám otevře platforma v Defaultním (implicitním) nastavení:



Nejrůznější nastavení můžete následně libovolně měnit - vzhled, obsah oken pracovních ploch (workspace), výběr aktiv pro obchodování, grafy apod. Problematika nastavení účtu je individuální záležitostí a **je třeba se tím prokousat**,
V rámci učení ideální stav.

Podrobně tuto záležitost probírám se svými klienty v rámci online kurzu Hrajeme si na burze (viz www.podnikamenaburze.cz).

Ale není nad to, vyzkoušet si ty věci samostatně! Objevováním a zkoušením se **naučíte nejvíce!** Pokud víte jak na to, upravte si vzhled své Demo platformy do SAO provedení.

Podrobnější postup není součástí informace pro rychlý start, ale vrátím se k němu v jednom z dalších témat pro začátečníky. Podrobně je probíráme v online kurzu Hrajeme si na burze (HNB VIP TRADER).

Pár tipů pro vás:

Proklikajte se horní lištou s nabídkou funkcí a nástrojů a jednotlivými funkcemi:

Home - View - Trade - Binary Options - Charts - ActFX - FXApps - Help

1) Pro své začátky bohatě vystačíte s touto nabídkou platformy:

Home - zde se naučte používat funkce **New Chart** (nový graf), **Instrument Catalog** (katalog aktiv), **Desktop Profile** (důležité pro zachování vašeho individuálního nastavení), **Make a Deposit** (přidat či ubrat demo dolary na vašem účtu). Více potřebovat nebudete.

View - pro vytváření nových pracovních ploch potřebujete funkci **New Workspace**, pro uspořádání více grafů na platformě v sudém počtu **Auto-Arrange Windows**. Můžete si také zvolit mezi vzhledem platformy **Classic** nebo **Modern**.

Windows - důležité funkce a informační okna a tabulky. Pokud na jakékoliv pracovní ploše chcete zrušit okno, graf či tabulku, slouží k tomu klasické ikony Windows se znaménky **+x**. Pokud cokoliv z nabídky Windows chcete na pracovní plochu (Workspace) přidat, klikněte v nabídce na liště Windows na ikonu s požadovaným typem informace. Určitě vás budou zajímat - **Dealing Rates**, **Open Positions**, **Orders**, **Reports**, **Closed Positions**, **Accounts** (možnost organizace účtů, zvolíte-li si při založení Demo účtu možnost s více účty (1-5)).

Charts - zde využijete **New Charts** pro instalaci na vámi zvolené pracovní ploše, na jedné Workspace můžete otevřít více grafů. Platformu potom můžete otevřít přes více monitorů, a získat tak lepší přehled. Důležité jsou funkce **Set Default**, v rámci kterých můžete změnit cokoliv v nastavení a vzhledu grafů.

2) Tipy pro nastavení platformy.

V defaultním nastavení platformy, která se vám otevře po prvním nalogování, si projděte platformu tak, jak je přednastavena. Poté si přidejte další pracovní plochy na záložce **View** pomocí ikony **→ New Workspace**. Nové pracovní plochy si pojmenujte podle svého a přidejte si do nich grafy vybraných aktiv, nebo různých časových rámců.

Vyzkoušejte si, co vše lze s grafy na platformě dělat a jak je lze nastavit. Vzhled grafů, barvy a jejich nastavení můžete univerzálně upravit pomocí nabídky **Charts → Set Defaults**. Zde si projděte funkce **General**, **Chart Object** ev. další. Změňte si barvy a další nastavení, odsouhlaste **Apply → OK** a sami uvidíte, co se vám na grafech změnilo.

Tím se naučíte nejlépe!

Také doporučuji na pracovní ploše **Trading** a záložce **Windows → Dealing Rates** přidat tabulku s kotacemi aktiv **Dealing Rates Table** a zavřít původní okno **Dealing Rates** (zbytečně bliká a ruší v koncentraci). Pohrajte si s tím.

Na záložce **Home → Instrument Catalog** si můžete ubírat (**unsubscribe**) nebo přidávat (**subscribe**) do nabídky na platformě nejružnější CFDs aktiva na akcie, indexy, komodity nebo měny Forexu.

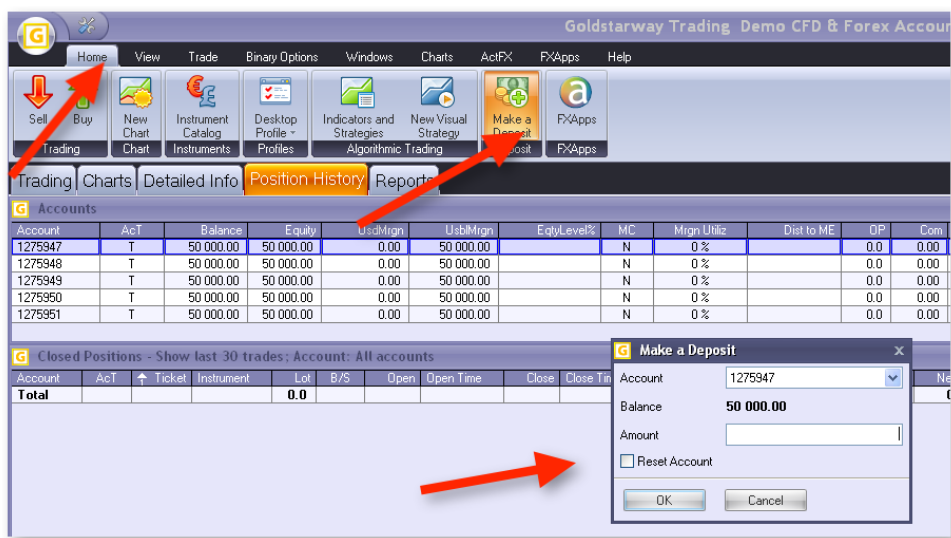
Vyzkoušejte, experimentujte. V rámci tohoto eBooku není možné se podrobněji zabývat funkcemi obchodní platformy a ani to není žádoucí. Vytipoval jsem pro vás 5 % funkcí, v rámci kterých vystačíte pro svoje začátky. Tímto zjednodušením vám šetřím desítky hodin času a zkoušení. Věnujte se pouze tomu nejdůležitějšímu!

5) Snížení kapitálu

V rámci poctivého tréninku na demo účtu považuji za vhodné nastavit si výši startovacího kapitálu pro demo obchodování na částku, která může odpovídat reálné kapitálové možnosti tradera v začátcích. Hrát si jen tak s kapitálem 50 tisíc \$ nemusí dávat smysl, ani si nevybudujete ty správné návyky.

Nejdříve si ale musíte vždy označit správně účet, v rámci kterého startovací Deposit upravujete. To provedete kliknutím na daný účet. V menu pracujeme s tabulkou **Accounts**. Klikněte na pracovní plochu **Position History** a zde máte seznam účtů v tabulce **Accounts**:

Označte si kliknutím účet, na kterém upravujete výši svého vstupního demo kapitálu. Snížení nebo zvýšení svého demo kapitálu proveďte v záložce **Home** kliknutím na funkci **Make a Deposit**. Otevře se vám nabídka **Make a Deposit**, do kolonky **Amount** zadejte částku - pro snížení s mínusem, například snížení kapitálu z 50.000 na 10.000 → zadejte mínus **-40000** a potvrďte **OK**.



Takto si můžete upravit startovací výši kapitálu na všech účtech, které jste si v rámci svého Demo účtu založili. Jednotlivé účty můžete používat samostatně pro své pokusy v obchodování, nebo můžete zkusit podmínky MultiTerminal Tradingu a obchodovat na všech najednou. Sdružení účtů se provádí v tabulce **Account** - máte v Defaultním nastavení Accounts - tj. seznam všech účtů. Se kterým chcete pracovat či obchodovat, stačí si jej označit.

Počet Steps & Lotů a Management účtů se provádí v rámci nenápadné kolonky s názvem **DA** (Default Amount), vyzkoušejte si → označte účet, kliknutím levým tlačítkem myši otevřete nabídku pro definované množství lotů, pravým tlačítkem pak nabídku pro Management a sdružování účtů. Pozor – hodnota 10 znamená 10 Steps (minilotů), tedy 1,0 lotu!



Toto je ale již nad rámec toho, jak začít na burze. Ale vyzkoušejte si tento postup pro své vize pro řízení svěřeného kapitálu bohatých investorů. Upravte si výši kapitálu a přednastavte počet lotů pro jednotlivé účty. **Dobrý návyk!!!**

6) Základní Pravidla pro obchodování

Cílem začátečníků by mělo být vyzkoušet si základní funkce a to, jak fungují finanční trhy v různých obchodních časech a s různými instrumenty. V nabídce platformy Goldstarway máte akcie Asie, EU a USA, komodity, akciové indexy a měnové páry Forexu.

Naučte se pracovat hned na počátku s těmi nejlepšími. Nabízím vám **výběr aktiv**, jejichž obchodováním pokryjete spekulace na cenovém pohybu oběma směry (na růst i pokles, Buy & Sell) v **90 % sentimentu** všech trhů.

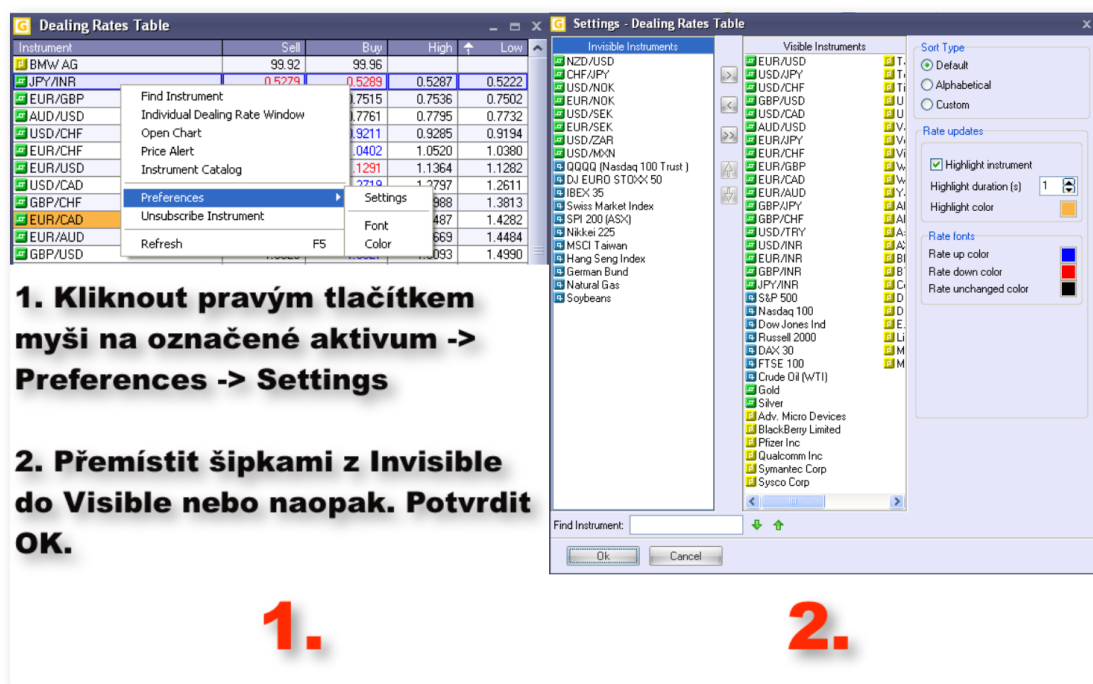
Jsou to tato aktiva: **S&P500, DJIA, DAX30, Crude Oil, Gold, EUR/USD, GBP/USD, USD/JPY.**

Pro vyzkoušení si můžete přidat i další, ale neztrácejte čas a nekomplikujte si život.

Zopakuji jedno doporučení: pro nabídku aktiv si v hlavním okně vyměňte okno *Dealing Rates* tím, že jej zrušíte kliknutím na křížek (jako ve *Windows*) a nahradíte jej instalací okna *Dealing Rates Table*. Je to přehlednější varianta. Opakuji postup: Záložka **Windows** → v levé části horní lišty s ikonami rozkliknout **Dealing Rates**, jsou zde dvě volby. Vyzkoušejte. Poté je vhodné si v tomto okně snížit počet obchodovaných aktiv, v nabídce je jich zbytečně mnoho.

Snížení počtu aktiv v Dealing Rates Table. Za tímto účelem klikněte na název kteréhokoliv aktiva pravým tlačítkem myši. Otevře se vám roletka s nabídkou → klikněte na **Preferences > Settings** a otevře se vám dialogové okno s nabídkou aktiv. Jednoduše postupně přemísťujete z okna **Visible** do **Invisible** ta aktiva, která nechcete mít v nabídce a opačně. Ta, se kterými chcete obchodovat, přesuňte do okna **Visible**. A volbu potvrďte OK. Poté budete mít v okně *Dealing Rates Table* svůj výběr aktiv.

Toto moje doporučení v čase velmi oceníte!



Velikost lotů v obchodování a finanční účinnost. Veškeré Sell i Buy spekulace se v podmínkách Goldstarway dějí na tzv. finanční páku. Vás ale musí zajímat FINANČNÍ ÚČINNOST. Naučte se na demu trénovat s jedním celým lotem (10 Steps) a pochopit finanční účinnost v konkrétních akcích.

Finanční účinnost je o tom, kolik vyděláte nebo proděláte peněz s 1 lotem (10 steps) u vybraného aktiva za určité jednotky cenového pohybu. Zkoušejte a učte se praxí. Na demo účtu bez rizika obchodujete s demo dolary. V praxi lze na tomto typu software obchodovat i v měně EUR, což většina lidí preferuje kvůli větší stabilitě měny a pro menší náklady na konverzi měny. Jednotky cenového pohybu jsou buď USD, nebo body či ticks. Nemusíte řešit, vyzkoušejte.

Naučte se otevírat obchodní pozice směrem **Sell i Buy** z nabídky menu, z okna Dealing Rates Table (musíte si jej nastavit) nebo přímo z grafů (klik pravým tlačítkem na grafy - roletka s nabídkou). Naučte se používat vstupy do trhů za aktuální ceny **Market Order**, nebo zkoušejte otevření za budoucí ceny **Entry Stop** nebo **Limit Order** nebo **OCO**. Naučte se do otevřených pozic zadávat a používat příkazy **Stop**, **Trailing Stop**, **Hedge** nebo **Limit**.

Otevření obchodní pozice v Dealing Rates Table:

1. Označit aktivum, kliknout na Sell nebo Buy. Potvrdit nebo změnit počet lotů a OK.

2. Označit aktivum, kliknout pravým tlačítkem myši a vybrat si z nabídky Market order, Entry, nebo OCO. Vyzkoušejte!

1.
2.

Příklad otevření pozice Sell z grafu (analogicky udělejte i Buy):



Další postup a obchodování si vyzkoušejte sami

Důležité je pro vás sledovat na pracovní ploše (Workspace) Trading nabídku ve formě tabulky s názvem **Open Positions** a **Orders**.

Open Positions vám zobrazí aktuálně otevřené obchodní pozice, hodnotu **Open** a **Close**. Open je vámi otevřená cena, Close se vyvíjí podle aktuální kotace na burze. Tímto tlačítkem můžeme otevřenou **obchodní pozici kdykoliv uzavřít**, vyzkoušejte si to.

Dále máte v okénku Open Positions k jednotlivým otevřeným pozicím funkce **Stop**, **Tr. Stop** a **Limit**. Funkcí **Stop** chráníte otevřenou obchodní pozici proti otočení ceny a negativnímu vývoji v cash-flow, tj. zabráníte ztrátě. Funkcí **Limit** si naopak nadefinujete možný zisk z cenového pohybu. Vyzkoušejte si tyto funkce v otevřené pozici, dívejte se do grafů a sledujte, kdy se vám pozice uzavře.

Otevřené obchodní pozice Sell i Buy můžete zavírat podle svého uvážení na předdefinované cenové úrovni Stop - Limit, nebo ručně pokynem Close.

Okénko Orders eviduje vaše zadané objednávky vstupu do obchodní pozice Entry nebo OCO, nebo nastavené objednávky k otevřené pozici typu Stop nebo Limit. Pochopíte, když si to párkrát vyzkoušíte.

Uzavře-li se vám obchodní pozice, uzavřou se vám všechny objednávky k ní vztažené (Stop nebo Limit).

Pomocí vstupů Entry můžete celý obchod předdefinovat → tj. kdy se má daná pozice otevřít a kdy uzavřít. Děje se to pak automaticky, pokud je nadefinovaná cena tržními pohyby dosažena. Vyzkoušejte.

7) Hrejte si

Cílem tohoto zjednodušeného postupu je to, abyste se podstatu burzovních spekulací naučili co nejrychleji a nejsnadněji. Neřešte parametry a podstatu burzy, s čím obchodujete. Oprostěte se od fundamentu a zpráv. Naučte se obsluhovat obchodní platformu, její funkce a podstatu Long a Short spekulací, tj. spekulací na růst nebo pokles ceny. Nezapomeňte, že tyto spekulace jsou rovnocenné a je jedno, na jakém pohybu trhu vyděláváte.

Naučte se počítat obchodní bilanci vašeho obchodního účtu.

V dolním příkazovém řádku na platformě Goldstarway máte lištu s informacemi o finančním stavu účtu:

Account(s): 1275840	Balance: \$50 005.56	Equity: \$49 951.71	UsableMargin: \$49 876.71	Used Margin: \$75.00	0 %	Net PL: -\$53.85	Interest: 4%
---------------------	----------------------	---------------------	---------------------------	----------------------	-----	------------------	--------------

Accounts: Zde si volíte číslo účtu, o kterém chcete vidět informace a se kterým aktuálně obchodujete. Můžete překlikávat do jednotlivých účtů, které jste si otevřeli v rámci svého demo účtu, nebo na sdružený účet, pokud jste si jej vytvořili. Demo účet je vedený v měně USD, reálný účet lze otevřít v USD nebo EUR.

Balance: Stav vašich finančních prostředků vložených na účet + Bonusy + vydělané peníze z uzavřených obchodních pozic (nebo minus prostředky prodělané či poplatky a výběry).

Equity: Aktuální stav účtu po přičtení nebo odečtení aktuálně vydělávaných nebo prodělavaných peněz. Aktuální jmění k dispozici.

Usable Margin: Peníze, které jsou k dispozici pro otevírání obchodních peněz a uvolňování dalších Marginů - záloh.

Used Margin: Peníze, které jsou použity jako provozní záloha pro otevřené obchodní pozice. Tyto peníze se vracejí do Balance po uzavření pozic, záloha je tedy vratná. Použitím malé zálohy k velikosti kontraktu vzniká Finanční páka. Vás ovšem zajímá spíše **Finanční účinnost** obchodování, tj. kolik vyděláváte nebo proděláváte peněz s jedním lotem aktiva při určitém cenovém pohybu. Zkoušejte!

NetP/L: Aktuální informace o tom, kolik momentálně vyděláváte nebo proděláváte peněz. Nezapomeňte, že díky spreadu (rozdíl ceny Sell a Buy) se obchodní pozice otevře vždy v malém mínusu (náklady burzy). Je třeba počkat, až se cena dorovná při cenovém pohybu předpokládaným směrem a poté uzavírat obchody v zisku.

Pár TAJEMSTVÍ na závěr:

- V praxi si můžete vyzkoušet, že můžete více, než **90 % obchodních pozic uzavírat v zisku**, pokud je budete otevírat v souladu s tržními trendy.
- Časem zjistíte, že cenový vývoj většiny aktiv v důsledku tzv. burzovních cyklů **dříve nebo později v 80 až 98 % doputuje k ziskovým úrovním**.
- Také zjistíte, že v důsledku volatility cen (cenových výkyvů) a v důsledku burzovních cyklů se cenový vývoj **většiny otevřených pozic vyvíjí do menší nebo větší ztráty**.

Princip úspěšného obchodování je uzavírat více obchodů v ziskových úrovních a hlídat obchodní pozice v úrovních ztrátových. Tomu se říká Riskmanagement a probíráme jej v rámci online kurzu Hrajeme si na burze.

Prostě: Vyzkoušejte si obchodování Sell i Buy, obchodní matematiku a počítejte svoje virtuální peníze. Je to skvělá reality show, v tomto případě zcela **bez rizika!**

Hrejte si a sami zjišťujte, jak co funguje.

Obchodujte na demu často a hodně, zkoušejte postupně všechny funkce. Demo účet **expiruje za 30 dnů** a můžete si jej založit zdarma kdykoliv znovu.

Děkuji vám za váš zájem

a přeji úspěšný start se 7 kroky pro váš začátek na burze!

Tento návod je zjednodušením toho, jak jsem sám v začátcích začínal a jak jsem pro sebe postupně objevoval burzu. Tímto návodem vám ten začátek zrychlím, zjednoduším a některými návody vás **směřuji k dobrým návykům**. Nejlépe se vše naučíte tím, že budete pro sebe další věci postupně sami objevovat a postupně je zkoušet v praxi!

Cílem této hry a vašeho začátku není hrát si na profesionály, ale pochopit, jak funguje platforma a jak fungují finanční trhy plus podstatu burzovních spekulací. Nikoliv ambice na výsledek a plány na zbohatnutí. To si nechejte na další fázi.

Hrejte si, ale nezapomeňte, že cílem hned ve vašich začátcích je trénovat se správnými **Návyky** a podle **Pravidel**. Hraním na hraní nic nezískáte.

Návyky, které získáte inteligentním přístupem hned v začátcích, určí vaši budoucnost.

Držím vám palce! To je dnes vše. Užijte si svých začátků na burze a pracujte na sobě!

Jirka Mazur